

# 全國高級中等學校校務評鑑 操作手冊

---

系統名稱	全國高級中等學校資料填報整合平臺及會議報名系統
系統網址	<a href="https://srv.cloud.ncnu.edu.tw/">https://srv.cloud.ncnu.edu.tw/</a>

---

客服電話：049-2910960 轉 3760、3765

傳真電話：049-2912488

(服務時間：週一~週五 09:00 ~ 12:00 ; 13:00 ~ 17:00)

客服信箱：rrs@mail.ncnu.edu.tw

第 1 章	全國高級中等學校資料填報整合平臺及會議報名系統作業須知.....	2
1.1	資訊系統環境需求.....	2
1.2	全國高級中等學校資料填報整合平臺及會議報名系統作業諮詢與服務.....	3
1.3	系統介紹.....	4
1.3.1	系統功能.....	4
1.3.2	系統登入.....	6
1.3.3	更改密碼.....	7
1.3.4	忘記密碼.....	8
第 2 章	全國高級中等學校校務評鑑編報.....	9
2.1	學校基本資料表填報操作注意事項.....	13
2.2	校務評鑑自陳與自評表及專業群科自陳與自評表填報說明.....	14
2.3	評鑑附表填報操作說明.....	16
2.4	專業群科評鑑附表填報操作說明.....	18
2.5	評鑑報表下載操作說明.....	19
附錄一：	評鑑報表欄位內容介接其他資料庫說明 .....	20
附錄二：	校務評鑑附表 .....	27
附錄三：	專業群科評鑑附表欄位內容介接其他資料庫說明.....	30

# 第1章 全國高級中等學校資料填報整合平臺及會議報名系統作業須知

## 1.1 資訊系統環境需求

1. 填報之電腦需能連接網際網路(Internet)
2. 瀏覽器：建議使用 Chrome 或 Firefox
3. 系統連結：

系統名稱	全國高級中等學校資料填報整合平臺及會議報名系統
系統網址	<a href="https://srv.cloud.ncnu.edu.tw/">https://srv.cloud.ncnu.edu.tw/</a>

### Focus

✕評鑑報表部分報表欄位由「全國高級中等學校學生基本資料庫」、教育部統計處「公務統計報送系統」及「全國高級中等學校資料填報整合平臺及會議報名系統」做欄位介接資料帶入，請學校在各系統確實填報，才能帶入資料。

✕若介接帶入評鑑報表的資料有誤請至「全國高級中等學校學生基本資料庫」及「公務統計報送系統」及「全國高級中等學校資料填報整合平臺及會議報名系統」修改資料後，請來電「全國高級中等學校資料填報整合平臺及會議報名系統」客服，請系統重新帶入修正後的資料。

## 1.2 全國高級中等學校資料填報整合平臺及會議報名系統作業諮詢與服務

使用本系統，如遇無法解決之問題，建議您先查閱「操作手冊」，可至系統首頁的【評鑑報表匯出】→【手冊下載】處，下載操作手冊。或有其他建議，請您透過下列方式與系統客服人員聯繫：



1. 客服電話：049-2910960 轉 3760、3765
2. 傳真電話：049-2912488  
(服務時間：週一~週五：09:00 ~ 12:00 AM；13:00 ~ 17:00 PM)
3. 客服信箱：[rrs@ncnu.edu.tw](mailto:rrs@ncnu.edu.tw)

## 1.3 系統介紹

### 1.3.1 系統功能

 全國高級中等學校 資料填報整合平臺及會議報名系統							
<a href="#">首頁</a> <a href="#">評鑑資料填報</a> <a href="#">評鑑報表輸出</a> <a href="#">帳號管理</a> <a href="#">留言板</a> <a href="#">參考資料</a> <a href="#">登出 (010300 - 國立測試高中)</a>							
字體   							
A - 學校基本資料表							
報表(編報)	學校類型/學制	日夜	編報年度	學期	編報狀態	開放日期	延長填報截止日期
一、學校概況表			107	2	完成編報	108/03/03	108/04/30 (剩 31天)
二、學校隸屬別、三、學校類型、四、特殊教育學生。			107	2	編報中	108/03/03	108/04/30 (剩 31天)
C - 評鑑附表							
報表(編報)	學校類型/學制	日夜	編報年度	學期	編報狀態	開放日期	延長填報截止日期
表1學校行政主管基本資料			107	2	編報中	108/03/03	108/04/30 (剩 31天)
表2現有教職員工薪資結構統計表(公立學校免填)			107	2	編報中	108/03/03	108/04/30 (剩 31天)
C - 專業群科評鑑附表							
報表(編報)	學校類型/學制	日夜	編報年度	學期	編報狀態	開放日期	延長填報截止日期
表1 學校行政主管基本資料	-	-	107	2	編報中	108/03/03	108/04/30 (剩 31天)
表2 現有教職員工薪資結構統計表(公立學校免填)	-	-	107	2	編報中	108/03/03	108/04/30 (剩 31天)
B - 自陳與自評							
報表(編報)	學校類型/學制	日夜	編報年度	學期	編報狀態	開放日期	延長填報截止日期
自陳與自評			107	-	非線上填報		
教育資源概況表							
報表(編報)	學校類型/學制	日夜	編報年度	學期	編報狀態	開放日期	延長填報截止日期
T1 教育資源概況(人事室)	-	-	107	-	完成編報	107/09/01	107/10/24 已截止填報
T2 教育資源概況(教務處)	-	日間	107	-	完成編報	108/02/01	108/03/31 (剩 1天)
生涯輔導							
報表(編報)	學校類型/學制	日夜	編報年度	學期	編報狀態	開放日期	延長填報截止日期
生涯輔導工作調查表	-	-	106	-	未編報	107/07/19	107/11/20 已截止填報
學校基本資料							
報表(編報)	學校類型/學制	日夜	編報年度	學期	編報狀態	開放日期	延長填報截止日期
學校基本資料調查表	-	-	107	-	完成編報	107/10/05	107/10/26 已截止填報
志願服務登錄							
報表(編報)	學校類型/學制	日夜	編報年度	學期	編報狀態	開放日期	延長填報截止日期
高級中等學校志願服務紀錄冊申請表	-	-	106	-	未編報	107/06/05	108/06/05 (剩 67天)
推動性別平等教育實施情形調查表							
報表(編報)	學校類型/學制	日夜	編報學年度	學期	編報狀態	開放日期	截止日期
一、學校基本資料			107	-	完成編報	107/04/01	108/07/31 (剩 123天)
二、行政組織與其運作			107	-	完成編報	107/04/01	108/07/31 (剩 123天)

圖 1 系統功能

- 1、如圖 1 所示，本系統首頁具有『A-學校基本資料表』、『C-評鑑附表』、『C-專業群科評鑑附表』、『B-自陳與自評』、『教育資源概況表』、『生涯輔導』、『學校基本資料』、『志願服務登錄』及『推動性別平等教育實施情形調查表』等項目，以利學校填寫各項報表。
  - 2、如圖 2 所示，系統亦提供【評鑑資料填報】、【評鑑報表匯出】、【帳號管理】、【留言板】及【資料參考】之功能表。其中【評鑑資料填報】項下提供【校務評鑑】及【專業群科表】功能，可更加方便評鑑資料的填報。
  - 3、如圖 3 所示，【評鑑報表匯出】項下提供【手冊下載】、【自陳與自評格式下載】及【評鑑表輸出】功能，方便報表的輸出列印。
- 各項資料之填報，請參閱各相關章節之說明。



圖 2 首頁\_功能表

#### 【自陳與自評格式下載】

B. 校務評鑑
B. 專業群科評鑑
自陳與自評格式填寫範例

#### 【評鑑表輸出】

A. 學校基本資料
基本表輸出
C. 校務評鑑附表
附表輸出
C. 專業群科附表
機械群 (機械科、模具科)
電機與電子群 (電機技術學程、電子技術學程、資訊技術學程)
餐旅群 ((實)觀光事業科&餐飲管理科&(實)烘焙食品科&(實)餐飲技術科&(實)中餐廚師科&(進)餐飲管理科)

圖 3 報表下載專區

### 1.3.2 系統登入

使用系統前，請先輸入帳號及密碼，登入成功後即可進行系統的各项操作，如下圖 4。



The screenshot shows the login page of the 'National High School Information Reporting and Meeting Registration System'. At the top, there is a header with the Ministry of Education logo and the system title. Below the header, a dark bar contains the text '107學年度全國高級中等學校名冊' on the left and a '登入' (Login) link on the right. The main content area features a login form with three input fields: '帳號' (Account), a password field with masked dots, and '驗證碼' (Verification Code). Below the verification code field is a CAPTCHA image showing the number '74665' and two icons (refresh and search). A blue '登入' (Login) button is positioned at the bottom of the form.

圖 4 系統登入



### 1.3.3 更改密碼

1、請至首頁點選【帳號管理】→【密碼修改】，如圖 5 所示。



圖 5 帳號管理

2、如圖 6 所示，輸入目前密碼、新密碼，並再次確認新的密碼。密碼可使用大小寫英文或數字，請勿使用特殊字元。可直接在表格中輸入資料，系統會自動儲存，尚未儲存的資料會在表格左上角出現紅色三角形標示，若尚有未儲存完畢的資料，請等待自動儲存完成，再進行資料輸入。



圖 6 設定新密碼



#### 1.3.4 忘記密碼

當您忘記系統的登入密碼時，請您於上班時間 (週一至周五，上午 09:00 ~ 12:00，下午 13:00 ~ 17:00) 致電『全國高級中等學校資料填報整合平臺及會議報名系統』客服，或是寄電子郵件到客服信箱，我們將協助您重新設定學校的密碼。

客服電話: (049)2910960#3760、3765

E-mail: [rrs@mail.ncnu.edu.tw](mailto:rrs@mail.ncnu.edu.tw)

## 第2章 全國高級中等學校校務評鑑編報

- 1、各校均應接受校務評鑑，若設有專業群科之學校(含綜合高中專門學程、實用技能學程)則另需接受專業群科評鑑，請參閱圖 7。
- 2、各校必須填報「校務評鑑表」，設有專業群科之學校則必須另外填報「專業群科評鑑表」。
- 3、「校務評鑑表」中分有『學校基本資料表』、『學校評鑑表\_校務評鑑部分』及『評鑑附表』。「專業群科評鑑表」中分有『學校基本資料表』、『專業群科評鑑表\_評鑑部分』及『專業群科評鑑附表』。

本系統依上述特性從首頁點選【評鑑資料填報】→【校務評鑑】後，將「校務評鑑表」編報填報內容分為三大區塊：「A-學校基本資料表」、「B-自陳與自評」及「C-評鑑附表」加以呈現，如圖 8 所示。

從首頁點選【評鑑資料填報】→【專業群科表】後，將「專業群科評鑑表」編報填報內容分為三大區塊：「A-學校基本資料表」、「B-自陳與自評」及「C-專業群科評鑑附表」加以呈現，如圖 9 示。

另外提供『側邊欄選單』功能，資料填報的同時，系統將提示目前的填報選項，如圖 10 所示；各項資料表的填報過程中，系統會提供『暫存資料』的按鈕，方便學校將尚未完成的進度儲存起來，此時，空白內容會填入“0”值，編報狀態會顯示“編報中”；待學校資料編報完成後，即可按下『送出完成編報』的按鈕，完成此項資料的編報，此時，編報狀態會顯示“完成編報”，請參考圖 11。以下各節將分別說明填報注意事項及操作方式。

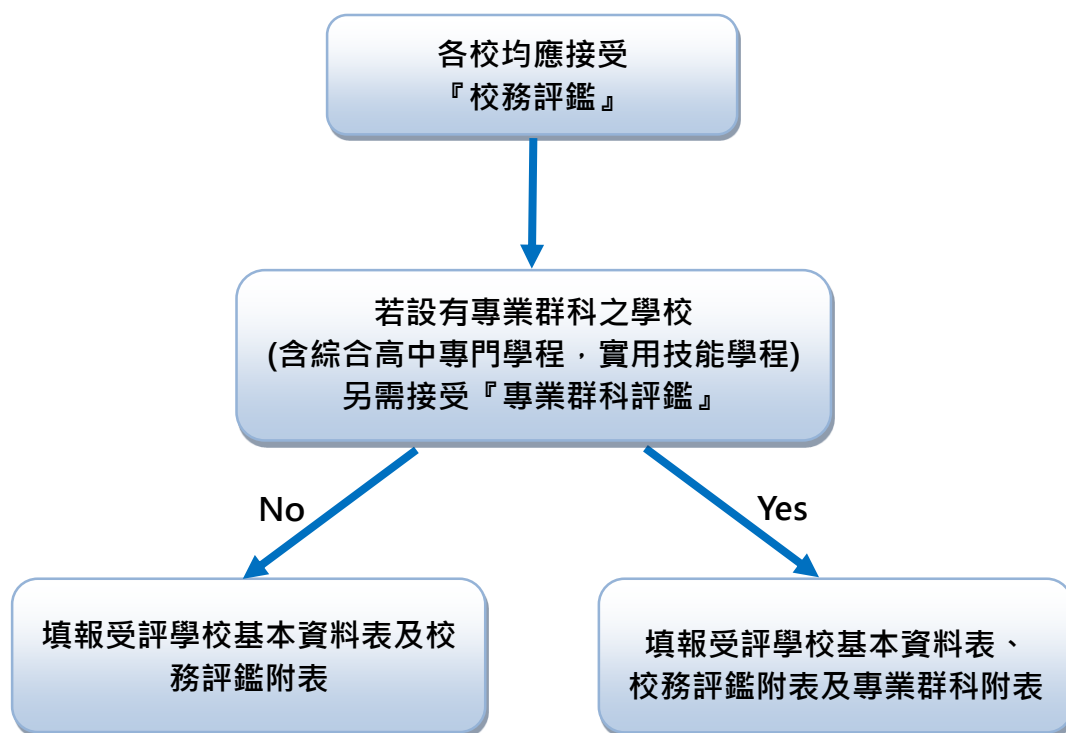


圖 7 校務評鑑

全國高級中等學校  
資料填報整合平臺及會議報名系統

首頁 評鑑資料填報 評鑑報表輸出 帳號管理 留言板 參考資料 登出 (010300, 國立測試高中)

字 校務評鑑 專業群科表

A - 學校基本資料表							
報表(編報)	學校類型/學制	日夜	編報年度	學期	編報狀態	開放日期	延長填報截止日期
一、學校概況表			107	2	編報中	108/03/03	108/04/30 (剩 31天)
二、學校隸屬別。三、學校類型。四、特殊教育學生。			107	2	編報中	108/03/03	108/04/30 (剩 31天)

B - 自陳與自評							
報表(編報)	學校類型/學制	日夜	編報年度	學期	編報狀態	開放日期	延長填報截止日期
自陳與自評			107	-	非線上填報		

C - 評鑑附表							
報表(編報)	學校類型/學制	日夜	編報年度	學期	編報狀態	開放日期	延長填報截止日期
表1學校行政主管基本資料			107	2	編報中	108/03/03	108/04/30 (剩 31天)

圖 8 校務評鑑



## 全國高級中等學校 資料填報整合平臺及會議報名系統

首頁
評鑑資料填報
評鑑報表輸出
帳號管理
留言板
參考資料
登出 (010300・國立測試高中)

校務評鑑  
專業群科表

字體 小 中 大

A - 學校基本資料表							
報表(編報)	學校類型/學制	日夜	編報年度	學期	編報狀態	開放日期	延長填報截止日期
一、學校概況表			107	2	編報中	108/03/03	108/04/30 (剩 31天)

B - 自陳與自評							
報表(編報)	學校類型/學制	日夜	編報年度	學期	編報狀態	開放日期	延長填報截止日期
自陳與自評			107	-	非線上填報		

C - 專業群科評鑑附表							
報表(編報)	學校類型/學制	日夜	編報年度	學期	編報狀態	開放日期	延長填報截止日期
表1 學校行政主管基本資料	-	-	107	2	編報中	108/03/03	108/04/30 (剩 31天)
表2 現有教職員工薪資結構統計表(公立學校免填)	-	-	107	2	編報中	108/03/03	108/04/30 (剩 31天)

圖 9 專業群科表

學校基本資料表

**一、學校概況表**

二、學校隸屬別、三、學校類型、四、特殊教育學生、  
五、普通型、綜合型、單科型高級中等學校群科學生數百分比  
六、學生班級數與人數  
七、特殊教育學生資料表  
八-1 教師人力素質概況表-專任教師  
八-2 教師人力素質概況表-兼任教師  
九、校舍及校地規模  
十、學校位置交通路線圖  
十一、校史沿革簡述  
十二、校舍配置簡圖

自陳與自評

自陳與自評

評鑑附表

表1學校行政主管基本資料

表2現有教職員工薪資結構統計表(公立學校免填)

表3全校教師研習進修統計情況表

一、學校概況表

校 名	國立測試高中			學校地址	[220]新北市板橋區測試路200號		
校 長	姓 名	范雅	性 別	<input checked="" type="radio"/> 男 <input type="radio"/> 女	出生年月日	0001/1/1	董 事 長 姓 名
	主管機關核准文號：45545			本 校 服 務 年 度	10 年 3 月	(私 校 適 用)	
電 話	(02)0809431		傳 真	(07)		網 址	www.test.edu.tw
網 絡 人	王小美		職 稱	秘書		聯絡電話：O-0212345678 H-02987654321	
						手機：0900113456	E-MAIL：a@a.com
地 面 積	0 平方公尺			樓 地 板 面 積	0 平方公尺		
全 校 教 師 人 數	教師人數		現有合格教師		職員人數	工友人數	學生人數(高中部)
			人數	所佔比例			普通科 0 綜合高中 0
	專任教師	0	5	0	0	0	專業群科 2684 進修部 444
	代理教師	0					
	兼任	4	0	0			總數 3128

**【說明】**

- 填報現有合格教師時，專、兼任教師請一併填報，進修部教師併同計算，護理教師請歸類於教師部分。
- 代課老師部分，不需填報於本表。
- 完全中學隸屬國中部但於高中部(含綜合高中及專業群科)有授課之教師均須納入，並請依照學校主聘別劃分，由國中部主聘之教師，於高中部授課者，填報教師人數請歸屬兼任；由高中部主聘之教師，於高中部授課者，填報教師人數請歸屬專任。
- 學生人數之計算，上半年度受評學校調查標準日為前一年11月01日；下半年度受評學校調查標準日為當年05月01日。設於夜間部(進修學校)之班別、不列入本次評鑑之專業群科/綜高學程/實用技能學程之學生人數皆須列入計算。

圖 10 側邊欄選單

編報年度 ▾	版本	最後更新時間	編報狀態	編報人員	查核碼
107	1	2019/2/22 上午 11:44:10	編報中	010300	
106	1	2018/2/4 下午 11:59:03	完成編報	010300	4641dda4b6aafa8862da86ae053dd5e1
105	1	2018/2/27 下午 12:35:29	未編報		

※如貴校同一年完成編報的版本超過1個，系統將以貴校最後上傳之版本為準。

#### 一、學校概況表

校 名	國立測試高中			學校地址	[220]新北市板橋區測試路200號		
校 長	姓 名	范雅	性 別	<input type="radio"/> 男 <input checked="" type="radio"/> 女	出生 年 月 日		
	主管機關核准文號：45545			本 校 服 務 年	10	年 3	月
◎合格 ○代理					董 事 長 姓 名 王捨 (私 校 適 用)		
電 話	(02)0809431		傳 真	(07)		網 址	www.test.edu.tw
聯 絡 人	王小明	職 稱	秘書	聯絡電話：O- 0212345678 H- 02987654321			
				手機：0900113456 E-MAIL：a@a.com			
校地面積：		0	平方公尺	樓地板面積：		0	平方公尺
學 校 教 職 員 人 數	教師人數		現有合格教師		職員人數	工友人數	學生人數(高中部)
			人數	所佔比例			普通科 0 綜合高中 0
	專任 教師	110	110	1	30	4	專業群 科 2684 進修部 444
	代理 教師	10					
全 校	兼任	20	20	1			總數 3128

- 【說明】
1. 填報現有合格教師時，專、兼任教師請一併填報，進修部教師併同計算，護理教師請歸類於教師部分。
  2. 代課老師部分，不需填報於本表。
  3. 完全中學隸屬國中部但於高中部(含綜合高中及專業群科)有授課之教師均須納入，並請依照學校主聘別劃分，由國中部主聘之教師，於高中部授課者，填報教師人數請歸屬兼任；由高中部主聘之教師，於高中部授課者，填報教師人數請歸屬專任。
  4. 學生人數之計算，上半年度受評學校調查標準日為前一年11月01日；下半年度受評學校調查標準日為當年05月01日。設於夜間部(進修學校)之班別、不列入本次評鑑之專業群科/綜高學程/實用技能學程之學生人數皆須列入計算。



暫存資料



送出並完成編報

圖 11 編報按鈕

## 2.1 學校基本資料表填報操作注意事項

- 1、「A-學校基本資料表」共計 12 個項目，請參考圖圖 12。在「校務評鑑表」及「專業群科評鑑表」中為相同的表格，因此，學校基本資料表可以選擇在【校務評鑑】或【專業群科評鑑】項目中填寫，且這部分只需填報一次即可。
- 2、下述項目『一、學校概況表』、『二、學校隸屬別。三、學校類型。四、特殊教育學生。』、『五、普通型、綜合型、單科型高級中等學校群科學生數百分比』、『六、學生班級數與人數』、『八、教師人力素質概況表-專任教師』、『八、教師人力素質概況表-兼任教師』、『九、校舍及校地規模』有部分欄位資料是由其他資料庫介接帶入，無需填寫(欄位中會有色彩標示)，其餘欄位請自行填寫，詳閱附錄一說明。
- 3、因學校基本資料表中的『八-2、教師人力素質概況表-兼任教師』表，其中部分欄位數值係由『八-1、教師人力素質概況表-專任教師』表帶入，所以請先填寫『八-1、教師人力素質概況表-專任教師』表，系統中亦會提示填寫順序。
- 4、編報狀態說明：系統會提醒學校目前評鑑資料的填報狀態，分別為『未編報』、『編報中』及『完成編報』三種狀態，如圖 12 所示。

A - 學校基本資料表							
報表(編報)	學校類型/學制	日夜	編報年度	學期	編報狀態	開放日期	延長填報截止日期
一、學校概況表			107	2	編報中	108/03/03	108/04/30 (剩 28天)
二、學校隸屬別。三、學校類型。四、特殊教育學生。			107	2	編報中	108/03/03	108/04/30 (剩 28天)
五、普通型、綜合型、單科型高級中等學校群科學生數百分比			107	2	編報中	108/03/03	108/04/30 (剩 28天)
六、學生班級數與人數			107	2	編報中	108/03/03	108/04/30 (剩 28天)
七、特殊教育學生資料表			107	2	編報中	108/03/03	108/04/30 (剩 28天)
八-1 教師人力素質概況表-專任教師			107	2	編報中	108/03/03	108/04/30 (剩 28天)
八-2 教師人力素質概況表-兼任教師			107	2	完成編報	108/03/03	108/04/30 (剩 28天)
九、校舍及校地規模			107	2	編報中	108/03/03	108/04/30 (剩 28天)
十、學校位置交通路線簡圖			107	2	未編報	108/03/03	108/04/30 (剩 28天)
十一、校史沿革簡述			107	2	編報中	108/03/03	108/04/30 (剩 28天)
十二、校舍配置簡圖			107	2	未編報	108/03/03	108/04/30 (剩 28天)

圖 12 A-學校基本資料



## 2.2 校務評鑑自陳與自評表及專業群科自陳與自評表填報說明

『校務評鑑自陳與自評表』及『專業群科自陳與自評表』需由各校自行下載表格(Word檔)填寫，請學校至首頁的「B-自陳與自評」(如圖 13)或【評鑑報表匯出】專區項下的【校務評鑑】(如圖 14)及【專業群科評鑑】(如圖 15)下載。



全國高級中等學校  
資料填報整合平臺及會議報名系統

首頁 評鑑資料填報 評鑑報表匯出 帳號管理 留言板 參考資料 登出 (010300, 國立測試高中)

字體 中 大

A - 學校基本資料表							
報表(編報)	學校類型/學制	日夜	編報年度	學期	編報狀態	開放日期	延長填報截止日期
一、學校概況表			107	2	編報中	108/03/03	108/07/31 (剩 119天)
二、學校隸屬別。三、學校類型。四、特殊教育學生。			107	2	編報中	108/03/03	108/07/31 (剩 119天)

B - 自陳與自評							
報表(編報)	學校類型/學制	日夜	編報年度	學期	編報狀態	開放日期	延長填報截止日期
自陳與自評			107	-	非線上填報		

圖 13 首頁的「B-自陳與自評」



全國高級中等學校  
資料填報整合平臺及會議報名系統

首頁 評鑑資料填報 評鑑報表匯出 帳號管理 留言板 參考資料 登出 (010300, 國立測試高中)

校務評鑑  
專業群科評鑑

字體 中 大

A - 學校基本資料表							
報表(編報)	學校類型/學制	日夜	編報年度	學期	編報狀態	開放日期	延長填報截止日期
一、學校概況表	-	-	107	2	編報中	108/3/3	108/7/31 (剩 121天)
二、學校隸屬別。三、學校類型。四、特殊教育學生。	-	-	107	2	編報中	108/3/3	108/7/31 (剩 121天)

B - 自陳與自評							
報表(編報)	學校類型/學制	日夜	編報年度	學期	編報狀態	開放日期	延長填報截止日期
自陳與自評			107	-	非線上填報		

圖 14 【評鑑資料填報】專區項下的【校務評鑑】





# 全國高級中等學校 資料填報整合平臺及會議報名系統

首頁
**評鑑資料填報**
評鑑報表匯出
帳號管理
留言板
參考資料
登出 (010300, 國立測試高中)

校務評鑑
**專業群科評鑑**

字體
小
中
大

### A - 學校基本資料表

報表(編報)	學校類型/學制	日夜	編報 年度	學期	編報狀態	開放日期	延長填報截 止日期
一、學校概況表	-	-	107	2	編報中	108/3/3	108/7/31 (剩 121天)
二、學校隸屬別。三、學校類型。四、特殊教育學生。	-	-	107	2	編報中	108/3/3	108/7/31 (剩 121天)

### B - 自陳與自評

報表(編報)	學校類型/學制	日夜	編報 年度	學期	編報狀態	開放日期	延長填報截 止日期
自陳與自評			107	-	非線上填報		

圖 15 【評鑑資料填報】專區項下的【專業群科評鑑】

## 2.3 評鑑附表填報操作說明

- 1、「評鑑附表」共計 20 個項目，請參考圖 16 截圖。
- 2、下述項目『表 1 學校行政主管基本資料』、『表 2 現有教職員工薪資結構統計表(公立學校免填)』、『表 4 教育部/教育局處、各級政府機關獎助及委辦款執行統計表』、『表 5 年度經費來源及支出對照表』、『表 11 校內外獎助學金發放表』與「專業群科評鑑附表」中的項目相同，可在「評鑑附表」中填報或在「專業群科評鑑附表」中填報，其填報內容會同時更改。
- 3、『表 5 年度經費來源及支出對照表』的注意事項：  
若為公立學校者，所有(學)年度內容皆請填報『決算數』。若為私立學校者，今年的(學)年度內容請填寫『預算數』，其他(學)年度內容請填報『決算數』，參考圖 17。  
另可按『新增』按鈕，增加填報項目。
- 4、下述項目『表 10 圖書設備統計表』、『表 13 學生獎懲統計表』及『表 18 在校生異動分析表』有部分欄位資料是由其他資料庫介接帶入，無需填寫(欄位中會有色彩標示)，其餘欄位請自行填寫，詳閱附錄二說明。
- 5、編報狀態說明：系統會提醒學校目前評鑑資料的填報狀態，分別為『未編報』、『編報中』、『已編報』及『非線上填報』四種狀態，如圖 16 所示。

C - 評鑑附表							
報表(編報)	學校類型/學制	日夜	編報年度	學期	編報狀態	開放日期	延長填報截止日期
表1學校行政主管基本資料			107	2	編報中	108/03/03	108/04/30 (剩 28天)
表2現有教職員工薪資結構統計表(公立學校免填)			107	2	編報中	108/03/03	108/04/30 (剩 28天)
表3全校教師研習進修統計情況表			107	2	編報中	108/03/03	108/04/30 (剩 28天)
表4教育部/教育局處、各級政府機關獎助及委辦款執行統計表			107	2	編報中	108/03/03	108/04/30 (剩 28天)
表13學生獎懲統計表			107	2	完成編報	108/03/03	108/04/30 (剩 28天)
表14社團活動概況表			107	2	編報中	108/03/03	108/04/30 (剩 28天)
表15輔導教師基本資料表			107	2	編報中	108/03/03	108/04/30 (剩 28天)
表18在校生異動分析表			107	2	編報中	108/03/03	108/04/30 (剩 28天)
表19 教師教學檔案	-	-	107	2	非線上填報	108/03/03	108/04/30 (剩 28天)
表20學校發展現況相關資料調查表			107	2	未編報	108/03/03	108/04/30 (剩 28天)

圖 16 評鑑附表截圖

表5年度經費來源及支出對照表

105

(學)年度 (105、106(學)年度請填入當年度之**決算數**)

單位：新臺幣仟元

來源	決算數	百分比(%)	預算數	百分比(%)
公(市)庫撥款	500.00	0.83%	0.00	系統計算
政府補助	100.00	0.17%	0.00	系統計算
學生收入	0.00	0.00%	0.00	系統計算

107

(學)年度

單位：新臺幣仟元

107(學)年度  
 • 公立學校請填入當年度之**決算數**  
 • 私立學校請填入當年度之**預算數**

來源	決算數	百分比(%)	預算數	百分比(%)
公(市)庫撥款	0.00	0.00%	0.00	系統計算
政府補助	0.00	0.00%	0.00	系統計算
學生收入	0.00	0.00%	0.00	系統計算
收支對列	0.00	0.00%	0.00	系統計算

計畫名稱	決算數	百分比(%)	預算數	百分比(%)
人事費	0.00	0.00%	900.00	系統計算
業務費	0.00	0.00%	100.00	系統計算
獎補助費	0.00	0.00%	0.00	系統計算
其他	0.00	0.00%	0.00	系統計算

圖 17 表 5 年度經費來源及支出對照表

## 2.4 專業群科評鑑附表填報操作說明

- 1、「專業群科評鑑附表」共計 17 個項目，請參考圖 18。
- 2、下述項目『表 1 學校行政主管基本資料』、『表 2 現有教職員工薪資結構統計表(公立學校免填)』、『表 4 教育部/教育局處、各級政府機關獎助及委辦款執行統計表』、『表 5 年度經費來源及支出對照表』、『表 11 校內外獎助學金發放表』與「專業群科評鑑附表」中的項目相同，可在「專業群科評鑑附表」中填報或在「評鑑附表」中填報，其填報內容會同時更改。
- 3、下述項目『表 16 學校發展現況相關資料調查表』及『表 17 學校專業課程實際開課情形一覽表』有部分欄位資料是由其他資料庫介接帶入，無需填寫(欄位中會有色彩標示)，其餘欄位請自行填寫，詳閱附錄三說明。
- 4、編報狀態說明：系統會提醒學校目前評鑑資料的填報狀態，分別為『未編報』、『編報中』、『完成編報』及『非線上填報』四種狀態，如圖 18 所示。


報表(編報)	學校類型/學制	日夜	編報年度	學期	編報狀態	開放日期	延長填報截止日期
表1 學校行政主管基本資料	-	-	107	2	編報中	108/03/03	108/04/30 (剩 28天)
表2 現有教職員工薪資結構統計表(公立學校免填)	-	-	107	2	編報中	108/03/03	108/04/30 (剩 28天)
表3 科(群)教師研習進修統計情況表	-	-	107	2	完成編報	108/03/03	108/04/30 (剩 28天)
表10 科(群)圖書設備統計表	-	-	107	2	未編報	108/03/03	108/04/30 (剩 28天)
表11 校內外獎助學金發放表	-	-	107	2	編報中	108/03/03	108/04/30 (剩 28天)
表12 科(群)學生缺曠課與請假情形統計表	-	-	107	2	未編報	108/03/03	108/04/30 (剩 28天)
表13 科(群)學生獎懲統計表	-	-	107	2	未編報	108/03/03	108/04/30 (剩 28天)
表14 科(群)在校生異動分析表	-	-	107	2	完成編報	108/03/03	108/04/30 (剩 28天)
表15 科(群)教師教學檔案	-	-	107	2	非線上填報	108/03/03	108/04/30 (剩 28天)
表16 學校發展現況相關資料調查表	-	-	107	2	未編報	108/03/03	108/04/30 (剩 28天)
表17 學校專業課程實際開課情形一覽表	-	-	107	2	未編報	108/03/03	108/04/30 (剩 28天)


圖 18 專業群科評鑑附表截圖


## 2.5 評鑑報表下載操作說明

請至首頁點選【評鑑報表匯出】，即會連結至報表下載頁面，系統會提供校務評鑑相關報表下載，如圖 19 所示，學校列印後即可進行裝訂。

### 【自陳與自評格式下載】


 B. 校務評鑑

 B. 專業群科評鑑


 自陳與自評格式填寫範例

### 【評鑑表輸出】


A. 學校基本資料


 基本表輸出

C. 校務評鑑附表

 附表輸出

C. 專業群科附表

 機械群 (機械科、模具科)

 電機與電子群 (電機技術學程、電子技術學程、資訊技術學程)


 餐旅群 ((實)觀光事業科&餐飲管理科&(實)烘焙食品科&(實)餐飲技術科&(實)中餐廚師科&(進)餐飲管理科)

圖 19 報表下載專區

## 附錄一：評鑑報表欄位內容介接其他資料庫說明

### 一、學校概況表

校 名	國立測試高中				學 校 地 址	[220]新北市板橋區測試路200號				
校 長	姓 名	范雅		性 別	<input type="radio"/> 男 <input checked="" type="radio"/> 女	出 生 年 月 日	2018/5/22		董 事 長 (私 校 適 用)	
	主管機關核准文號： <input type="radio"/> 合格 <input type="radio"/> 代理				本 校 服 務 年	0 年 0 月				
電 話	(02)0809431			傳 真	(07)		網 址	www.test.edu.tw		
聯 絡 人		職 稱			聯絡電話：O- <input type="text"/> H- <input type="text"/>	手機： <input type="text"/>		E-MAIL： <input type="text"/>		
校地面積： <input type="text"/> 0 平方公尺					樓地板面積： <input type="text"/> 0 平方公尺					
學 工 校 教 職 員 人 數	教師人數		現有合格教師		職員人數	工友人數	學生人數(高中部)			
			人數	所佔比例			普通科	0	綜合高中	0
	專任教師 代理教師	50 10	60	1.20	89	5	專業群科	2684	進修部	444
		兼任	20	10	0.5	總數				3128

▲ 表中欄位色彩標示部分，係指由色彩版圖說明中的相關表格帶入，無法更改，其餘欄位請自行填寫。

色彩版圖說明：資料來源

整合平臺  
學校基本資料調查表

整合平臺校長會議

公務統計報送系統  
表1校舍校地概況

全國高級中等學校  
學生基本資料庫

## 二、學校隸屬別。三、學校類型。四、特殊教育學生。

二、學校隸屬別(單選)	
<input checked="" type="radio"/> (1)國立 <input type="radio"/> (2)直轄市立 <input type="radio"/> (3)縣市立 <input type="radio"/> (4)私立	
三、學校類型(得複選)	
<input checked="" type="checkbox"/> (1)普通型、綜合型、單科型高級中等學校	
<input type="checkbox"/> (A)設有專業科群	
<input checked="" type="checkbox"/> (B)設有專門學程	
<input checked="" type="checkbox"/> (C)設有普通科	
<input type="checkbox"/> (2)技術型高級中等學校	
<input type="checkbox"/> (A)設有專業科群	
<input type="checkbox"/> (B)設有專門學程	
<input type="checkbox"/> (C)設有普通科	
四、特殊教育學生	
<input checked="" type="radio"/> (1)有 <input type="radio"/> (2)無	
<input checked="" type="checkbox"/> (A)障礙生	
<input type="checkbox"/> (B)資優生 (A、B可複選)	

▲ 表中欄位色彩標示部分，係指由色彩版圖說明中的相關表格帶入，無法更改，其餘欄位請自行填寫。

色彩版圖說明：資料來源

依校代碼規則自動代入



## 五、普通型、綜合型、單科型高級中等學校群科學生數百分比

### 五、普通型、綜合型、單科型高級中等學校群科學生數百分比

(1) 全校專業群科人數(專業群科 + 專業學程)  人；全校高級中等教育階段學生人數(含進修部)  人。

(2) 群科學生數百分比組別：(計算公式如右所示)

- ☒ A 無專業群科學生
- ☐ B 未達15%
- ☐ C 15%～未達30%
- ☐ D 30%～未達45%
- ☐ E 45%～未達60%
- ☐ F 60%～未達75%
- ☐ G 超過75%

$$\text{群科學生數百分比} = \frac{\text{全校專業群科人數(專業群科 + 專業學程)} \div (\text{含進修部、不含綜合高中一年級人數})}{\text{全校高級中等教育階段學生人數(含進修部)}} \times 100\%$$

(3) 群科學生數百分比在以上各組別之2%以內，學校可在填送自評表時，自行選擇所屬之組別，惟選定後不得變更。

色彩版圖說明：資料來源

全國高級中等學校學生基本資料庫

此份表格資料內容係由『全國高級中等學校學生基本資料庫』帶入，無需填寫；但群科學生數百分比如果差距在 2% 以內，則系統會開放學校可以重新自行選擇所屬之組別，如：假設計算後的百分比為 29%，則可點選『C15%～未達 30%』或『D30%～未達 45%』。

## 六、學生班級數與人數

### 六、學生班級數與人數

(一)普通科 / 特殊班別各年級班級數與學生人數統計

普通科(不含特殊班別)						
年級/科班別	日間部/進修部	班級數		人數		
一年級	日間部	1		32		
	進修部	0		0		
二年級	日間部	1		40		

特殊班別						
年級/科班別	一年級		二年級		三年級	
	班級數	人數	班級數	人數	班級數	人數
體育班	1	43	1	28	1	27

(二)設有統整課程各學程班級數與學生人數統計

一年級							
年級/科班別	一年級			二年級			
	班級數			人數			
不分	3			93			

二、三年級							
群別/學程名稱		二年級		三年級		合計	
群別	學程名稱	班級數	人數	班級數	人數	班級數	人數
學術群	學術社會、學術自然	3	87	5	178	系統計算	系統計算

(三)設有專業群科各科(群)班級數與學生人數統計

群別/學程名稱		一年級		二年級		三年級		合計	
群別	學程名稱	班級數	人數	班級數	人數	班級數	人數	班級數	人數
商業與管理群	商業經營科	1	33	1	40	1	42	系統計算	系統計算
餐旅群	餐飲管理科	2	93	2	93	2	85	系統計算	系統計算
設計群	多媒體設計科	2	92	2	89	2	94	系統計算	系統計算
家政群	幼兒保育科	2	42	2	41	1	37	系統計算	系統計算
家政群	流行服飾科	1	24	1	21	1	37	系統計算	系統計算

▲ 全表由全國高級中等學校學生基本資料庫帶入，無需填寫，僅需確認內容是否正確即可，若資料無誤點選儲存，完成編報。

## 八-1教師人力素質概況表-專任教師

### (一)普通(一般)科目

項目	領域	本國語文	外國語文	數學	社會	自然	藝術	綜合活動	科技	體健	其他	合計
學歷	博士學位人數(C1)	10	1	0	0	0	0	0	0	0	0	系統計算
	碩士學位人數(D1)	25	2	0	0	0	0	0	0	0	0	系統計算
	學士學位人數(E1)	13	3	0	0	0	0	0	0	0	0	系統計算
	專科學歷人數(F1)	14	4	0	0	0	0	0	0	0	0	系統計算
	小計(B1)=C1+D1+E1+F1	系統計算	系統計算	系統計算	系統計算	系統計算	系統計算	系統計算	系統計算	系統計算	系統計算	系統計算

### (二)專業群科/綜高學程、實用技能學程

項目  群別/科別(學程別)		學歷					教師資格					授課與職務		
		博士學位人數(C2)	碩士學位人數(D2)	學士學位人數(E2)	專科學歷人數(F2)	小計(B2)= C2+D2+E2+F2	具教師證之 教師人數(I2)	具教師證之 代理教師人數(J2)	具教師證之 技術教師(K2)	其他(L2)	小計(N)= I2+J2+K2+L2	比率(O)= (I2+J2+K2)/N	授課科目與 專長完全一致之教師人數	擔任行政工作之教師人數
農業群	農場經營科	20	10	5	6	系統計算	6	5	10	20	系統計算	系統計算	0	0
農業群	園藝科	0	0	0	0	系統計算	0	0	0	0	系統計算	系統計算	0	0
農業群	畜產保健科	0	0	0	0	系統計算	0	0	0	0	系統計算	系統計算	0	0
機械群	機械科	0	0	0	0	系統計算	0	0	0	0	系統計算	系統計算	0	0

### (三)學校專任教師比率與合格教師比率

學校專任教師比率 (專任教師總人數/核定教師員額編制總人數×100%)	核定教師員額編制總人數(A)	普通(一般)科目專任教師人數(H)	專業群科專任教師人數(N)	專任教師比率((H+N)/A)×100%
35	系統計算	系統計算	系統計算	系統計算
學校合格專任教師比率 (學校專任之合格教師總人數/學校專任教師總人數)×100%	普通(一般)科目專任合格教師比率(M)	專業群科專任合格教師比率(O)	合格專任教師比率 ((普通科目專任合格教師人數)+(專業群科專任合格教師人數)/學校專任教師總人數)×100% ((I1+J1+K1)+(I2+J2+K2)/(H+N))×100%	
系統計算	系統計算	系統計算	系統計算	

▲ 表中欄位色彩標示部分，係指由色彩版圖說明中的相關表格帶入，無法更改，其餘欄位請自行填報。

色彩版圖說明：資料來源

全國高級中等學校學生基本資料庫

系統計算

## 八-2教師人力素質概況表-兼任教師

### (一)普通(一般)科目

項目	領域	本國 語文	外國 語文	數學	社會	自然	藝術	綜合 活動	科技	體健	其他	合計
博士學位人數(C3)												系統計算
碩士學位人數(D3)												系統計算
學士學位人數(E3)												系統計算
專科學歷人數(F3)												系統計算
小計(B3)=C3+D3+E3+F3		系統計算	系統計算	系統計算	系統計算	系統計算	系統計算	系統計算	系統計算	系統計算	系統計算	系統計算

### (二)專業群科/綜高學程、實用技能學程

項目 群別/科別(學程別)		學歷					業師 業界專家達人 數	教師資格				
		博士學位人數 (C4)	碩士學位人數 (D4)	學士學位人數 (E4)	專科學歷人數 (F4)	小計(B4)= C4+D4+ E4+F4		具教師證之教 師人數(I4)	具教師證之技 術教師(J4)	其他(K4)	小計(N1)= I4+J4+K4	比率(O1)= (I4+J4)/N1
農業群	農場經營科					系統計算					系統計算	系統計算
農業群	園藝科					系統計算					系統計算	系統計算
機械群	模具科					系統計算					系統計算	系統計算
合計		系統計算	系統計算	系統計算	系統計算	系統計算	系統計算	系統計算	系統計算	系統計算	系統計算	系統計算

### (三)學校專任教師比率與合格教師比率

學校專任教師比率 (專任教師總人數/核定教師員額編制總人數 ×100%)	核定教師員額編制總人數(A)	普通(一般)科目專任教師人數(H)	專業群科專任教師人數(N)	專任教師比率((H+N)/A)×100%
35		72	41	323%
學校兼任教師比率 (兼任教師總人數/核定教師員額編制總人數 ×100%)	核定教師員額編制總人數(A)	普通(一般)科目兼任教師人數(H1)	專業群科兼任教師人數(N1)	兼任教師比率((H1+N1)/A)×100%
		系統計算	系統計算	系統計算
學校合格專任教師比率 (學校專任之合格教師總人數/學校專任教師 總人數)×100%	普通(一般)科目專任合格教師比率(M)	專業群科專任合格教師比率(O)	合格專任教師比率 ((普通科目專任合格教師人數)+(專業群科專任合格教師人數)/學校專任教師總人 數)×100% ((I1+J1+K1)+(I2+J2+K2)/(H+N))×100%	
85%		51%	73%	
學校合格兼任教師比率 (學校兼任之合格教師總人數/學校兼任教師 總人數)×100%	普通(一般)科目兼任合格教師比率(M1)	專業群科兼任合格教師比率(O1)	合格兼任教師比率 ((普通科目兼任合格教師人數)+(專業群科兼任合格教師人數)/學校兼任教師總人 數)×100% ((I3+J3)+(I4+J4)/(H1+N1))×100%	
	系統計算	系統計算	系統計算	

▲『教師人力素質概況表-專任教師』若未完成，則此表將無法填報。

▲表中欄位色彩標示部分，係指由色彩版圖說明中的相關表格帶入，無法更改。其餘欄位請自行填報。

色彩版圖說明：資料來源

全國高級中等學校學生基本資料庫

八、教師人力素質概況表-專任教師

系統計算

## 九、校舍及校地規模

(一)校舍校地概況統計

面積單位：平方公尺(m<sup>2</sup>)

校舍校地	總計		現在使用		新建未使用		閒置未使用		不堪使用		其他	
	數量	面積	數量	面積	數量	面積	數量	面積	數量	面積	數量	面積
1.普通教室（間）	51	3570	51	3,570.00	0	0.00	0	0.00	0	0.00	0	0.00
2.特別/專科教室（間）	26	2738	26	2,738.00	0	0.00	0	0.00	0	0.00	0	0.00
3.辦公室（間）	24	5008	24	5,008.00	0	0.00	0	0.00	0	0.00	0	0.00
室外運動場所面積	13,452.00											
游泳池	1座；池面積1,250.00平方公尺；水道數0道；租金、權利金、門票及其他收入0元											
現在使用廁位	總計	性別友善廁所		身障廁位	男大廁位	男小廁位	女廁位					
		男小廁位	其他									
廁位數	546	0	0	16	136	201	193					
附註												

(二)土地來源與使用

面積單位：平方公尺(m<sup>2</sup>)

類別	校舍名稱	面積		使用用途種類說明	備註
		使用中	未使用		
已取得管理權之校地(公立學校)		0.00	0.00		

- ▲ (一)校舍校地概況統計表中，除『水道數』及『租金、權利金、門票及其他收入』項目需要自行填寫外，其他項目皆會自動由『公務統計報送系統』帶入。

- ▲ (二)土地來源與使用表，所有內容需自行填寫。

色彩版圖說明：  
資料來源 公務統計報送系統  
表1校舍校地概況

## 附錄二：校務評鑑附表

### 表10 圖書設備統計表

調查標準日：105年8月1日至108年7月31日											
學年度	項目	學期	館藏			圖書資料 購置經費	開放時間	工作人員		全館 閱覽席位	平均每生 借閱冊數
			圖書(冊)	期刊(種)	其他			專任	兼任		
105		不分學期 ▼	58,444	100	165	137,191		0	0	424	45,456
106		不分學期 ▼	55,482	100	163	431,233		0	0	406	0
0		第一學期 ▼	0	0	0	0		0	0	0	0
0		不分學期 ▼	0	0	0	0		0	0	0	0

【說明】1.圖書冊數與期刊種類，包含電子書與電子期刊。

【說明】1.圖書冊數與期刊種類，包含電子書與電子期刊。

▲ 表中欄位色彩標示部分，係指由色彩版圖說明中的相關表格帶入，無法更改，其餘欄位請自行填寫。

色彩版圖說明：資料來源

公務統計報送系統  
表4 圖書館概況



## 表13 學生獎懲統計表

一、獎勵 調查標準日：105年08月01日至108年07月31日

	105 學年度 不分學期 ▾	106 學年度 不分學期 ▾	107 學年度 第一學期 ▾	107 學年度 第二學期 ▾
	人次	A %	人次	A %
大功	0	(數字)	15	(數字)
小功	44	(數字)	72	(數字)
嘉獎	1,444	(數字)	952	(數字)
其他獎勵	(數字)	(數字)	(數字)	(數字)
小計	1,488	0.00%	1,039	0.00%

二、懲罰

	105 學年度 不分學期 ▾	106 學年度 不分學期 ▾	107 學年度 第一學期 ▾	107 學年度 第二學期 ▾
	人次	A %	改銷過人次	B %
適性安置	(數字)	(數字)	免填	免填
留校察看	0	(數字)	(數字)	(數字)
大過	0	(數字)	(數字)	(數字)
小過	6	(數字)	(數字)	(數字)
警告	12	(數字)	(數字)	(數字)
小計	18	0.00%	0	0.00%

色彩版圖說明：資料來源

公務統計報送系統  
表13學生獎懲人數(不可修改)

系統計算  
(不可修改)

▲ 表中欄位色彩標示部分，係指由色彩版圖說明中的相關表格帶入，無法更改，其餘欄位請自行填報。

▲ 107學年度因公務統計報送系統-表13學生獎懲人數為學期報表，故目前只帶入107學年度第一學期資料，請學校自行填報第二學期人數。



表18 在校生異動分析表

異動原因	105 學年度				106 學年度				107 學年度				0 學年度			
	不分學期				不分學期				不分學期				不分學期			
	一年級	二年級	三年級	總計	一年級	二年級	三年級	總計	一年級	二年級	三年級	總計	一年級	二年級	三年級	總計
	人數	人數	人數		人數	人數	人數		人數	人數	人數		人數	人數	人數	
(一)轉出	5	6	7	18	0	6	0	6	1	0	0	1	0	0	0	0
退學	0	0	0	0	0	0	0	0	0	0	0	0	0	0	0	0
家長調置	0	0	0	0	0	0	0	0	0	0	0	0	0	0	0	0
其他	0	0	0	0	0	1	0	1	1	0	0	1	0	0	0	0
適性安置	0	0	0	0	0	0	0	0	1	0	0	1	0	0	0	0
主動辦理放棄學籍	0	0	0	0	0	0	0	0	1	0	0	1	0	0	0	0
因休學期滿而放棄、廢止學籍	0	0	0	0	0	0	0	0	0	0	0	0	0	0	0	0
其他	0	0	0	0	0	0	0	0	0	0	0	0	0	0	0	0
(含註銷學籍)																
(三)休學	5	5	0	10	0	0	1	1	0	0	0	0	6	6	6	6
出國	0	0	0	0	0	0	0	0	0	0	0	0	0	0	0	0
懷孕、育嬰	5	5	0	10	0	0	0	0	0	0	0	0	6	8	8	22

色彩版圖說明：資料來源


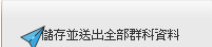
公務統計報送系統  
表16學生異動概況

▲ 除『適性安置』及『懷孕、育嬰』欄位外，表中欄位色彩標示部分，係指由色彩版圖說明中的相關表格帶入，無法更改，其餘欄位請自行填寫。

### 附錄三：專業群科評鑑附表欄位內容介接其他資料庫說明

## 表16 學校發展現況相關資料調查表學校概況表

項目		群別/學程別			
		(數字) 學年度	(數字) 學年度	(數字) 學年度	(數字) 學年度
招生達成率(實際報到人數÷核定之招生名額)		(數字) %	(數字) %	(數字) %	(數字) %
學生升學與技能表現	應屆畢業生繼續升學學生人數	(數字)	(數字)	(數字)	(數字)
	乙級(或其他相當)之證照張數	(數字)	(數字)	(數字)	(數字)
	獲得丙級技術士證照百分比	(數字) %	(數字) %	(數字) %	(數字) %
學生學習力與學習能力	科展競賽獲獎件數	(數字)	(數字)	(數字)	(數字)
	專題製作競賽獲獎件數	(數字)	(數字)	(數字)	(數字)

- ▲ 表中的『群別』、『科別/學程別』係由『受評學校基本資料表』帶入，請學校分別選填各項群科資料，各項資料填寫後請按『儲存該群科資料』按鈕 ，以儲存該項資料；待所有群科資料皆填寫完畢，請按『儲存並送出全部群科資料』按鈕 ，以完成此項資料的填寫作業。

# 表17 學校專業課程實際開課情形一覽表

專業理論科目

商業與管理群  
商業經營群  
餐旅群  
設計群

商業經營科  
商業經營科  
國際貿易科  
資料處理科  
(進)商業經營科  
(進)資料處理科

情形一覽表

一年級課程				二年級課程				三年級課程			
第一學期		第二學期		第一學期		第二學期		第一學期		第二學期	
課程名稱	學分數	課程名稱	學分數	課程名稱	學分數	課程名稱	學分數	課程名稱	學分數	課程名稱	學分數
	5		10		15		20		25		35
	0		0		0		0		0		0

一年級課程				二年級課程				三年級課程			
第一學期		第二學期		第一學期		第二學期		第一學期		第二學期	
課程名稱	學分數	課程名稱	學分數	課程名稱	學分數	課程名稱	學分數	課程名稱	學分數	課程名稱	學分數
	55	AAA	25	BBB	20		15		10		5
	0		0		0		0		0		0



  

專業/實習科目各年級學分數比例表

	一年級	二年級	三年級	合計學分數(比例)
專業科目學分數	15 (系統計算)	35 (系統計算)	60 (系統計算)	總專業科目學分數 110 (系統計算) 專業科目學分數/總專業 2.182 (系統計算)
實習科目學分數	80 (系統計算)	35 (系統計算)	15 (系統計算)	總實習科目學分數 130 (系統計算) 實習科目學分數/總專業 1.846 (系統計算)

色彩版圖說明：

系統計算

- ▲ 表中的『群別』、『科別/學程別』係由『受評學校基本資料表』帶入，請學校分別選填各項群科資料，各項資料填寫後請按『儲存該群科資料』按鈕 ，以儲存該項資料；待所有群科資料皆填寫完畢，請按『儲存並送出全部群科資料』按鈕 ，以完成此項資料的填寫作業。